LIETUVOS ŠILUMOS TIEKĖJŲ ASOCIACIJA

ŠILUMOS TIEKIMO BENDROVIŲ

2007 m. I pusmečio
ŪKINĖS VEIKLOS APŽVALGA

Vilnius
2007

TURINYS

Lietuvos šilumos tiekėjų asociacijos narių sąrašas 4

Lentelė 1 Šilumos energijos gamyba, kuro ir elektros sąnaudos šilumos gamybai 7

Lentelė 2 Šilumos supirkimas iš nepriklausomų šilumos gamintojų 8

Lentelė 3 Šilumos energijos balansas 9

Lentelė 4 Šilumos energijos savikainos struktūra 10

Lentelė 5 Vidutinis šilumos energijos tarifas 12

Lentelė 6 Kuro sąnaudos pagal rūšį šilumos gamybai 14

Lentelė 7 Kuro sąnaudos šilumos gamybai kogeneracinėse elektrinėse ir įrenginiuose . . . 17

Lentelė 8 Vidutinis sąrašinis darbuotojų skaičius 18

Lentelė 9 Išmesti teršalų kiekiai į atmosferą ir mokesčiai už aplinkos teršimą 19

Lentelė 10 Vartotojų įsiskolinimas už šilumos energiją 21

Lentelė 11 Kogeneracinių elektrinių / įrenginių elektros energijos gamybos pagrindiniai rodikliai 22

LŠTA NARIŲ SĄRAŠAS

1. ŠILUMOS TIEKIMO ĮMONĖS

Nr.	Įmonės pavadinimas	Adresas	Telefono Nr.	Fakso Nr.
1	**UAB „Anykščių šiluma“** Gen. dir. Virgilijus Vaičiulis	Vairuotojų g. 11 LT-29107 Anykščiai	(8 381) 59 165	(8 381) 59 441
2	**UAB „Birštono šiluma“** Dir. Albertas Kandrotas	B. Sruogos g. 23 LT-59209 Birštonas	(8 319) 65 801	(8 319) 65 801
3	**UAB „E energija“** Gen. dir. Virginijus Strioga filialai: **UAB „Ukmergės energija“,** **UAB „Akmenės energija“,** **UAB „Prienų energija“, Trakų padalinys**	Jogailos g. 4 LT-01166 Vilnius	(8 5) 268 5989	(8 5) 268 5988
4	**UAB Elektrėnų komunalinis ūkis** Dir. Ričardas Leckas	Elektrinės g. 8 LT-26108 Elektrėnai	(8 528) 58 081	(8 528) 58 092
5	**UAB „Fortum Heat Lietuva“** Gen. dir. Vitalijus Žuta	S. Žukausko g. 9 LT-08234 Vilnius	(8 5) 243 0043	(8 5) 278 8221
6	**UAB „Fortum Joniškio energija“** Gen. dir. Jaunius Zabarauskas	Bažnyčios g. 49 LT-84139 Joniškis	(8 426) 53 488	(8 426) 52 201
7	**UAB „Fortum Švenčionių energija“** Gen. dir. Vaclovas Papinigis	Vilniaus g. 16A LT-18123 Švenčionys	(8 387) 51 593	(8 387) 51 762
8	**UAB „Giraitės vandenys“** Dir. Gytis Urbelis	Topolių g. 5 LT-54310 Kauno raj.	(8 37) 32 81 28	(8 37) 37 72 53
9	**UAB „Ignalinos šilumos tinklai“** Gen. dir. Leonas Cijūnėlis	Vasario 16-osios g. 41 LT-30112 Ignalina	(8 386) 52 701	(8 386) 52 917
10	**UAB „Izobara“** Gen. dir. Juozas Armanavičius	Linų g. 44 LT-20173 Ukmergė	(8 340) 60 040	(8 340) 60 041
11	**AB „Jonavos šilumos tinkai“** Dir. Alfredas Sadzevičius	Klaipėdos g. 8 LT-55169 Jonava	(8 349) 52 189	(8 349) 52 189
12	**UAB „Kaišiadorių šiluma“** Dir. Arvydas Jurevičius	J. Basanavičiaus g. 42 LT-56135 Kaišiadorys	(8 346) 51 139	(8 346) 51 139
13	**AB „Kauno energija“** Gen. dir Aleksandras Sigitas Matelionis filialas: **„Jurbarko šilumos tinklai“**	Raudondvario pl. 84 LT-47179 Kaunas	(8 37) 30 56 50	(8 37) 30 56 22
14	**AB „Klaipėdos energija“** Gen. dir. Vytautas Valutis	Danės g. 8 LT-92109 Klaipėda	(8 46) 41 08 50	(8 46) 41 08 70
15	**UAB „Lazdijų šiluma“** Dir. Gintautas Tulaba	Gėlyno g. 10 LT-67129 Lazdijai	(8 318) 51 839	(8 318) 51 787
16	**UAB „Litesko“** Gen. dir. Jean Sacreste filialai: **„Alytaus energija“,** **„Marijampolės šiluma“,** **„Vilkaviškio šiluma“,** **„Palangos šiluma“,** **„Telšių šiluma“,** **„Kelmės šiluma“,** **„Biržų šiluma“,** **„Druskininkų šiluma“**	Jočionių g. 13 LT-02300 Vilnius	(8 5) 266 7500	(8 5) 266 7510
17	**UAB „Mažeikių šilumos tinklai“** Gen. dir. Jonas Jurkus	Montuotojų g. 10 LT-89101 Mažeikiai	(8 443) 98 171	(8 443) 98 193
18	**UAB „Molėtų šiluma“** Dir. Juozas Kuliešius	Mechanizatorių g. 7, LT-33114 Molėtai	(8 383) 51 962	(8 383) 51 698
19	**UAB „Pakruojo šiluma“** Dir. Jonas Bumelis	Saulėtekio g. 34 LT-83133 Pakruojis	(8 421) 61 139	(8 421) 61 139

1. ŠILUMOS TIEKIMO ĮMONĖS

Nr.	Įmonės pavadinimas	Adresas	Telefono Nr.	Fakso Nr.
20	**AB „Panevėžio energija“** Gen. dir. Vytautas Šidlauskas filialai: **„Kėdainių šilumos tinklai“,** **„Rokiškio šilumos tinklai“,** **„Kupiškio šilumos tinklai“,** **„Pasvalio šilumos tinklai“,** **„Zarasų šilumos tinklai“**	Senamiesčio g. 113 LT-35114 Panevėžys	(8 45) 46 35 25	(8 45) 50 10 85
21	**UAB „Plungės šilumos tinklai“** Dir. Petras Piekus	V. Mačernio g. 19 LT-90142 Plungė	(8 448) 72 077	(8 448) 51 854
22	**UAB „Radviliškio šiluma“** Dir. Zigmantas Abromavičius	Žironų g. 3 LT-82143 Radviliškis	(8 422) 60 872	(8 422) 60 873
23	**UAB „Raseinių šilumos tinklai“** Dir. Stanislovas Bartkus	Pieninės g. 2 LT-60133 Raseiniai	(8 428) 51 951	(8 428) 54 150
24	**UAB „Šakių šilumos tinklai“** Gen. dir. Laimutis Kasparavičius	Gimnazijos g. 22/2 LT-71116 Šakiai	(8 345) 60 588	(8 345) 60 587
25	**AB „Šiaulių energija“** Gen. dir. Česlovas Kasputis	Pramonės g. 10 LT-78502 Šiauliai	(8 41) 59 12 00	(8 41) 54 03 07
26	**UAB „Šilalės šilumos tinklai“** I. e. dir. p. Vytautas Savickas	Maironio g. 20B LT-75137 Šilalė	(8 449) 74 491	(8 449) 74 491
27	**UAB „Šilutės šilumos tinklai“** Dir. Algis Mykolas Šaulys	Klaipėdos g. 6A LT-99116 Šilutė	(8 441) 62 144	(8 441) 62 145
28	**UAB „Širvintų šiluma“** Dir. Gediminas Urbanavičius	Vilniaus g. 49 LT-19118 Širvintos	(8 382) 51 831	(8 382) 53 192
29	**UAB „Tauragės šilumos tinklai“** Dir. Donatas Simaitis	Prezidento g. 72 LT-72238 Tauragė	(8 446) 62 860	(8 446) 72 357
30	**UAB „Utenos šilumos tinklai“** Dir. Gintaras Diržauskas	Pramonės g. 11 LT-28216 Utena	(8 389) 63 641	(8 389) 63 640
31	**UAB „Varėnos šiluma“** Dir. Virginijus Guoga	J. Basanavičiaus g. 56 LT-65210 Varėna	(8 310) 31 029	(8 310) 31 029
32	**UAB „Vilniaus energija“** Prezidentas Jean Sacreste	Jočionių g. 13 LT-02300 Vilnius	(8 5) 266 7199	(8 5) 266 7339
33	**UAB „Vilniaus r. šilumos tinklai“** Dir. Stanislavas Počikovskis	Kranto g. 24 LT-15177 Nemenčinė	(8 5) 238 1275	(8 5) 238 1277

2. KITOS ĮMONĖS VEIKIANČIOS ŠILUMOS ŪKIO SEKTORIUJE

Nr.	Įmonės pavadinimas	Adresas	Telefono Nr.	Fakso Nr.
1	**UAB „Alfa Laval“** Dir. Jurga Kišūnaitė	M. K. Čiurlionio g. 66 LT-03100 Vilnius	(8 5) 215 0092	(8 5) 215 0093
2	**UAB LOGSTOR** Dir. Gintautas Barila	Raguvos g. 7 LT-44275 Kaunas	(8 37) 40 94 40	(8 37) 40 94 41
3	**UAB „Ekotermijos“ servisas** Dir. Visvaldas Šavelskis	Karo Ligoninės 19-2 LT-44352 Kaunas	(8 37) 42 45 14	(8 37) 42 45 16
4	**UAB „Gandras energoefektas“** Gen. dir. Dmitrij Podčernin	Veteranų g. 5 LT-31114 Visaginas	(8 386) 70 424	(8 386) 71 481
5	**UAB „Grundfos Pumps“** Prek. vad. Dainius Matusevičius	Smolensko g. 6 LT-03201 Vilnius	(8 5) 239 5430	(8 5) 239 5431
6	**Lietuvos techninės izoliacijos įmonių asociacija** Prezidentas Eugenijus Sližys	Ringuvos g. 65A LT-45245 Kaunas	(8 37) 34 04 48	(8 37) 34 00 29
7	**VšĮ Technikos priežiūros tarnyba** Gen. dir. Jonas Šimkūnas	Naugarduko g. 41 LT-03227 Vilnius	(8 5) 213 1330, (8 5) 216 2155	(8 5) 264 7150
8	**AB „Vilniaus šilumos tinklai“** Gen. dir. Kęstutis Nėnius	Kudirkos g. 14 LT-03105 Vilnius	(8 5) 210 7431	(8 5) 210 7430

3. KITOS ŠILUMOS TIEKIMO ĮMONĖS (NE LŠTA NARIAI)

Nr.	Įmonės pavadinimas	Adresas	Telefono Nr.	Fakso Nr.
1	**UAB „Kretingos šilumos tinklai“**	Žalioji g. 3 LT-97145 Kretinga	(8 445) 77 701	(8 445) 77 703
2	**UAB „Neringos energija“**	Taikos g. 4A, Nida LT-93012 Neringos sav.	(8 469) 52 747	(8 469) 52 171
3	**VĮ „Visagino energija“**	Taikos pr. 26A LT-31111 Visaginas	(8 386) 25 901	(8 386) 60 860
4	**SĮ „Skuodo šiluma“**	Šatrijos g. 27 LT-98108 Skuodas	(8 440) 73 380	(8 440) 73 379
7	**UAB „Rietavo komunalinis ūkis“**	Oginskių g. 8 LT-90311 Rietavas	(8 448) 68 122	(8 448) 68 122
8	**UAB „Šalčininkų šilumos tinklai“**	Pramonės g. 2A, LT-17102 Šalčininkai	(8 380) 52 538	(8 380) 52 538
10	**UAB „Nemežio komunalininkas“**	Sodų g. 23 , Skaidiškės Nemėžio sen. LT-13271 Vilniaus r.	(8 5) 235 1326	(8 5) 235 1326
11	**VĮ „Velžio komunalinis ūkis“**	Beržų g. 50 LT-36145 Panevėžys	(8 45) 58 69 62	
12	**UAB „Kalvarijos komunalininkas“**	Suvalkų g. 17 LT-69210 Kalvarija	(8 343) 24 139	
13	**UAB „Rudaminos komunalininkas“**	Statybos g. 8 Rudamina, Rudaminos sen., LT-13248 Vilniaus r.	(8 5) 232 0981	
15	**UAB „Kvėdarnos komunalinis ūkis“**	Žalioji g. 7 , Kvėdarna Kvėdarnos sen. LT-75346 Šilalės r.	(8 449) 55 603	
16	**UAB „Pagirių komunalininkas“**	Pagirių g. 10 Pagirių sen. LT-14114 Vilniaus r.	(8 5) 260 5020	(8 5) 260 5020
17	**UAB „Gelvita“**	Krivašiūnai, Vievio sen. LT-21384 Elektrėnų sav.	(8 5) 282 6427	
18	**SĮ „Simno komunalininkas“**	Vytauto g. 26, Simnas Alytaus raj.	(8 315) 60 758	
19	**UAB „Baisogalos bioenergija“**	Stoties g. 11, Pakiršinis Baisogalos sen. LT-82297 Radviliškio r. sav.	(8 422) 65 132	(8 422) 65 133

1 lentelė

ŠILUMOS ENERGIJOS GAMYBA, KURO IR ELEKTROS ENERGIJOS SĄNAUDOS ŠILUMOS GAMYBAI

2007 m. I pusmetis

Eil. Nr.	Bendrovė	Šilumos gamyba			Pirkta šiluma iš nepriklausomų šilumos gamintojų	Iš viso patiekta į tinklus	Sutartinio kuro sąnaudos gamyboje	Elektros sąnaudos gamyboje
		katilinėse	kogenercinėse elektrinėse / įrenginiuose	elektrodinėse katilinėse				
		(tūkst. MWh)	*(tūkst. MWh)*	*(tūkst. MWh)*	*(tūkst. MWh)*	*(tūkst. MWh)*	*(kg n.e./MWh)*	*(kWh/MWh)*
1	**2**	**3**	**4**	**5**	**6**	**7**	**8**	**9**
1	UAB „Vilniaus energija“	69,9	1 571,8	0,2	24,0	1 665,9	100,7	31,5
2	AB „Kauno energija“	111,1	3,7		824,0	938,8	98,2	15,8
3	AB „Klaipėdos energija“	292,8	208,7		69,1	570,6	95,3	19,7
4	UAB „Litesko“	454,0	74,2		3,6	516,5	95,6	15,1
5	AB „Panevėžio energija“	316,4	67,6		70,9	454,9	100,3	20,6
6	AB „Šiaulių energija“	188,2	121,4			309,5	92,7	13,1
7	UAB „E energija“	136,4			0,7	137,1	94,9	14,4
8	UAB „Mažeikių šilumos tinklai“	91,2				91,2	99,7	16,4
9	AB „Jonavos šilumos tinklai“	93,3	0,7			94,0	98,7	18,9
10	UAB „Utenos šilumos tinklai“	90,3	0,7			91,0	88,2	13,8
11	UAB „Šilutės šilumos tinklai“	47,9				47,5	116,0	9,8
12	UAB „Tauragės šilumos tinklai“	46,8				46,8	102,4	18,6
13	UAB „Plungės šilumos tinklai“	17,5	0,7		25,5	43,7	117,2	17,3
14	UAB „Elektrėnų komunalinis ūkis“				39,9	39,9		
15	UAB „Radviliškio šiluma“	39,2				39,2	90,3	10,1
16	UAB „Varėnos šiluma“	33,8			2,4	30,9	96,9	20,9
17	UAB „Izobara“	27,4				24,3	117,3	15,6
18	UAB „Raseinių šilumos tinklai“	32,5				30,9	92,0	9,1
19	UAB „Kaišiadorių šiluma“	28,5	0,4			28,9	96,0	13,5
20	UAB „Fortum Švenčionių energija“	25,1				25,1	94,4	10,9
21	UAB „Anykščių šiluma“	28,1				28,1	97,6	19,5
22	UAB „Ignalinos šilumos tinklai“	21,2				21,2	105,9	21,0
23	UAB „Fortum Joniškio energija“	17,3				17,3	89,9	19,8
24	UAB „Širvintų šiluma“	17,0				17,0	97,4	14,4
25	UAB „Molėtų šiluma“	15,8				15,8	114,0	20,7
26	UAB „Birštono šiluma“	12,1				11,8	97,7	18,3
27	UAB „Šakių šilumos tinklai“	13,8		0,1		13,9	127,4	17,5
28	UAB „Šilalės šilumos tinklai“	15,1				15,1	107,0	19,1
29	UAB „Pakruojo šiluma“	13,4				13,4	90,1	14,4
30	UAB „Lazdijų šiluma“	10,9				10,9	102,5	19,2
31	UAB „Vilniaus rajono šilumos tinklai“	11,5				11,5	97,2	11,5
32	UAB „Giraitės vandenys“	6,1				5,8	95,0	*
	IŠ VISO:	**2 324,4**	**2 049,8**	**0,3**	**1 060,1**	**5 408,4**	**98,3**	**22,3**

* Duomenų nepateikė

2 lentelė

ŠILUMOS SUPIRKIMAS IŠ NEPRIKLAUSOMŲ ŠILUMOS GAMINTOJŲ

2007 m. I pusmetis

Eil. Nr.	Šilumos tiekimo įmonė	Pirkta šiluma *(tūkst. MWh)*	Nepriklausomas šilumos gamintojas
1	2	3	4
1	UAB „Vilniaus energija“	24,1	UAB „Grigiškės“
2	AB „Kauno energija“	824,0	UAB „Kauno termofikacijos elektrinė“
3	AB „Klaipėdos energija“	31,6	AB „Geoterma“
		6,0	UAB „Pramonės energija“
		22,5	AB „Ukmergės energija“
		5,9	AB „Klaipėdos baldai“
		3,2	AB „Izobara“
4	UAB „Litesko“	1,4	UAB „Axis Industries“
		2,2	UAB „Klaipėdos ugnė“
5	AB „Panevėžio energija“	48,2	AB „Lifosa“
		20,4	AB „Simega“
		2,3	AB „Panevėžio stiklas“
6	UAB „E energija“	9,1	UAB „Izobara“
		0,7	UAB „Eniras“
7	UAB „Plungės šilumos tinklai“	25,5	UAB „Plungės bioenergija“
8	UAB „Varėnos šiluma“	2,4	UAB „Matuizų plytinė“
9	UAB „Elektrėnų komunalinis ūkis“	39,9	AB „Lietuvos elektrinė“
	IŠ VISO:	**1 069,3**	

Šilumos energijos balansas

2007 m. I pusmetis

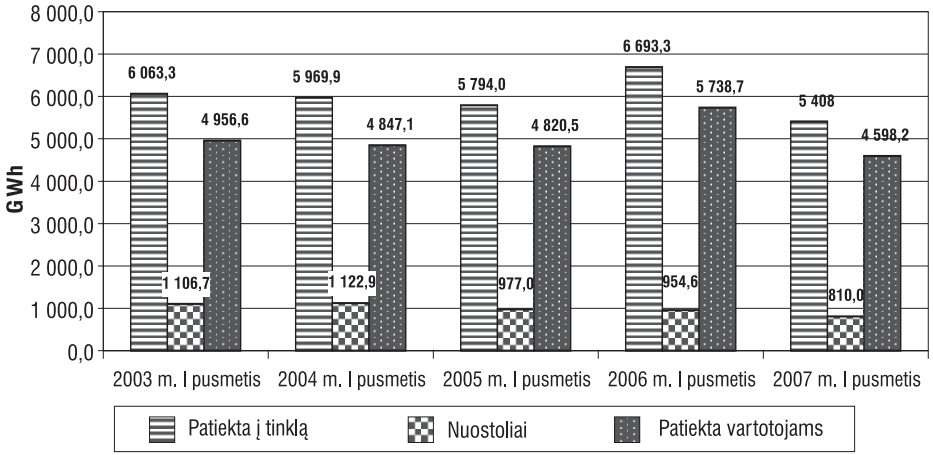

ŠILUMOS ENERGIJOS BALANSAS

3 lentelė

2007 m. I pusmetis

tūkst. MWh

Eil. Nr.	Bendrovė	Patiekta į tinklus	Techniniai nuostoliai		Netektys*		Savo reikmėms suvartota šiluma	Pateikta vartotojams							
								gyventojams				biudžetinėms organizacijoms	verslo/ pramonės įmonėms	kitiems vartotojams	iš viso
			tūkst. MWh	%	tūkst. MWh	%		patalpų šildymui	karšto vandens ruošimui	karšto vandens temp. palaikymui	iš viso				
1	2	3	4	5	6	7	8	9	10	11	12	13	14	15	16
1	UAB „Vilniaus energija“	1 665,9	169,9	10,2			1,6	714,4	141,0	171,2	1 026,7	172,3		295,4	1 494,4
2	AB „Kauno energija“	938,8	173,3	18,5			2,5	403,3	89,6	90,4	583,3	93,9	80,1	5,7	763,0
3	AB „Klaipėdos energija“	570,6	71,1	12,5	0,8	0,1	1,6	259,1	74,8	33,9	367,8	57,1	55,5	16,7	497,1
4	UAB „Litesko“	516,5	90,9	17,6			8,0	216,2	32,6	43,5	292,3	60,5	20,4	52,8	426,0
5	AB „Panevėžio energija“	454,9	71,8	15,8			2,5	183,7	38,2	48,9	270,9	47,8	29,2	32,8	380,7
6	AB „Šiaulių energija“	309,5	48,1	15,5	0,3	0,1	5,3	139,9	23,6	34,2	197,7	36,8	26,7		261,1
7	UAB „E energija“	137,1	24,0	17,5	2,4	1,8	0,1	64,1	8,1	12,9	85,1	20,9	0,0	4,7	110,7
8	UAB „Mažeikių šilumos tinklai“	91,2	11,6	12,7	1,2	1,4	0,4	45,0	6,7	11,7	63,4	9,9	4,7		78,0
9	AB „Jonavos šilumos tinklai“	94,0	17,0	18,0	1,7	2,0	0,4	42,8	9,6	12,1	64,5	7,7	0,1	2,7	75,0
10	UAB „Utenos šilumos tinklai“	91,0	13,1	14,0	0,8	0,8	2,0	32,7	6,4	7,6	46,7	10,4	15,1	4,9	77,1
11	UAB „Šilutės šilumos tinklai“	47,5	8,2	17,9			0,4	23,0	3,1	4,3	30,4	7,0		1,9	39,3
12	UAB „Tauragės šilumos tinklai“	46,3	8,1	17,5			0,5	21,2	3,2	4,1	28,5	5,1	4,1	0,0	37,7
13	UAB „Plungės šilumos tinklai“	43,7	8,8	20,2				19,9	2,9	4,2	27,0	7,9			34,9
14	UAB „Elektrėnų komunalinis ūkis“	39,9	5,9	14,7				19,6	3,5	4,1	27,2	4,7	2,2		34,1
15	UAB „Radviliškio šiluma“	39,2	6,6	16,8				17,2	2,3	3,6	23,1	6,8		2,7	32,6
16	UAB „Varėnos šiluma“	30,9	4,0	13,0	2,3	7,4		12,0	2,1	3,2	17,3	5,1	2,2		24,6
17	UAB „Izobara“	24,3						2,4	0,3	0,1	2,8	7,4	12,9	1,2	24,3
18	UAB „Raseinių šilumos tinklai“	30,9	7,5	24,3	0,6	1,9	0,5	12,5	1,5	2,1	16,1	4,6		1,6	22,3
19	UAB „Kaišiadorių šiluma“	28,9	8,0	27,7				9,8	1,8	2,5	14,1	5,5	0,8	0,5	20,9
20	UAB „Fortum Švenčionių energija“	25,1	4,5	18,0	0,2	0,7		10,5	1,6	2,3	14,4	5,0	0,0	1,1	20,5
21	UAB „Anykščių šiluma“	28,1	6,6	23,7	0,6	2,0	0,1	10,3	1,3	1,6	13,2	6,6		1,0	20,8
22	UAB „Ignalinos šilumos tinklai“	21,2	5,9	27,8				7,5	1,1	1,8	10,4	4,1	0,8		15,3
23	UAB „Fortum Joniškio energija“	17,3	3,0	17,3				7,8	0,8	1,5	10,1	3,1	1,1		14,3
24	UAB „Širvintų šiluma“	17,0	3,0	17,6				7,0	1,0	2,0	10,0	3,0	1,0		14,0
25	UAB „Molėtų šiluma“	15,8	2,3	14,6				7,4	0,9	1,4	9,7	3,3	0,5		13,5
26	UAB „Birštono šiluma“	11,8	2,1	17,8			0,2	4,2	0,5	1,0	5,7	1,4	1,4	1,2	9,7
27	UAB „Šakių šilumos tinklai“	13,9	2,0	14,1				6,6	0,8	1,2	8,6	1,5		1,8	11,9
28	UAB „Šilalės šilumos tinklai“	15,1	2,9	18,9	0,3	1,8		6,6	0,8	0,9	8,4	1,0		2,5	12,0
29	UAB „Pakruojo šiluma“	13,4	3,4	25,4			0,2	5,5	0,7	1,0	7,2	1,8	0,2	0,6	10,0
30	UAB „Lazdijų šiluma“	10,9	2,0	18,3	0,3	2,8	0,2	4,3	0,4	0,5	5,2	1,9		1,3	8,4
31	UAB „Vilniaus rajono šilumos tinklai“	11,5	2,4	20,0				6,4			6,4	2,8			9,2
32	UAB „Giraitės vandenys“	5,8	1,0	17,0			0,2	4,0	0,2	0,1	4,2	0,6			4,8
	IŠ VISO:	**5 408,0**	**788,8**	**14,7**	**11,4**	**0,2**	**26,6**	**2 326,8**	**461,4**	**509,9**	**3 298,2**	**607,6**	**259,0**	**433,1**	**4 598,2**

* Dėl viršnorminės šilumos neapmokestinimo, šalto vandens pirkimo ir karšto vandens pardavimo nebalanso ir pan.

4 lentelė

ŠILUMOS ENERGIJOS SAVIKAINOS STRUKTŪRA

2007 m. I pusmetis

Eil. Nr.	Bendrovė	Kintamos sąnaudos		Pastovios sąnaudos		Veiklos sąnaudos		Iš viso
		tūkst. Lt	*%*	*tūkst. Lt*	*%*	*tūkst. Lt*	*%*	*tūkst. Lt*
1	**2**	**3**		**4**		**5**		**6**
1	UAB „Vilniaus energija“	128 093,0		*		*		*
2	AB „Kauno energija“	63 607,0	68,8	26 865,0	29,0	2 031,0	2,2	92 503,0
3	AB „Klaipėdos energija“	40 375,0	71,0	14 071,0	24,8	2 279,0	4,0	56 725,0
4	UAB „Litesko“	43 242,0	64,7	14 273,0	21,4	9 286,0	13,9	66 801,0
5	AB „Panevėžio energija“	31 099,3	62,1	15 897,4	31,7	3 107,3	6,2	50 104,0
6	AB „Šiaulių energija“	21 680,4	66,5	9 777,0	30,0	1 146,9	3,5	32 604,3
7	UAB „E energija“	12 362,5	62,3	5 913,0	29,8	1 562,7	7,9	19 838,2
8	UAB „Mažeikių šilumos tinklai“	6 690,6	62,4	3 234,2	30,2	791,1	7,3	10 715,9
9	AB „Jonavos šilumos tinklai“	6 972,6	74,6	1 790,0	19,1	588,6	6,3	9 351,2
10	UAB „Utenos šilumos tinklai“	5 529,0	64,0	2 499,0	29,0	629,0	7,0	8 657,0
11	UAB „Šilutės šilumos tinklai“	3 799,0	60,2	1 990,1	31,6	517,0	8,2	6 306,1
12	UAB „Tauragės šilumos tinklai“	3 045,0	53,5	2 192,0	38,5	458,0	8,0	5 695,0
13	UAB „Plungės šilumos tinklai“	3 561,7	68,0	1 257,5	24,0	422,2	8,0	5 241,4
14	UAB „Elektrėnų komunalinis ūkis“	2 655,7	76,2	592,4	17,0	238,2	6,8	3 486,3
15	UAB „Radviliškio šiluma“	2 936,9	64,9	1 164,2	25,7	425,1	9,4	4 526,2
16	UAB „Varėnos šiluma“	2 253,5	61,0	1 127,6	30,5	316,2	8,6	3 697,2
17	UAB „Izobara“	2 303,8	48,3	140,6	2,9	2 325,5	48,8	4 769,9
18	UAB „Raseinių šilumos tinklai“	2 135,1	52,8	2 371,6	35,3	484,1	12,0	4 990,8
19	UAB „Kaišiadorių šiluma“	2 175,8	63,0	940,5	27,2	339,9	9,8	3 456,2
20	UAB „Fortum Švenčionių energija“	1 497,0	51,2	1 70,0	36,6	356,0	12,2	2 923,0
21	UAB „Anykščių šiluma“	2 479,8	68,2	850,1	23,4	308,6	8,5	3 638,5
22	UAB „Ignalinos šilumos tinklai“	1 254,9	55,0	768,0	33,0	273,3	12,0	2 296,2
23	UAB „Fortum Joniškio energija“	1 403,8	57,3	726,8	29,7	317,6	13,0	2 448,2
24	UAB „Širvintų šiluma“	816,0	44,0	782,0	42,2	256,0	13,8	1 854,0
25	UAB „Molėtų šiluma“	787,0	37,0	1 121,0	53,0	206,0	10,0	2 114,0
26	UAB „Birštono šiluma“	816,0	58,0	401,0	28,0	199,0	14,0	1 416,0
27	UAB „Šakių šilumos tinklai“	986,6	56,9	500,6	28,9	247,3	14,2	1 734,5
28	UAB „Šilalės šilumos tinklai“	898,5	54,2	601,0	36,3	157,9	9,5	1 657,4
29	UAB „Pakruojo šiluma“	1 149,9	61,0	630,1	33,4	105,8	5,6	1 885,8
30	UAB „Lazdijų šiluma“	554,7	41,1	678,1	50,2	117,9	8,7	1 350,7
31	UAB „Vilniaus rajono šilumos tinklai“	944,0	50,0	535,0	29,0	398,0	21,0	1 877,0
32	UAB „Giraitės vandenys“	580,0	57,0	352,0	34,0	93,0	9,0	1 025,0

Pastaba:

- Kintamas sąnaudas sudaro: kuras technologijai, elektros energija technologijai, vanduo technologijai, sąnaudos.
- Pastovias sąnaudas sudaro: materialinės ir joms prilygintos sąnaudos, savo reikmėms sunaudotos šilumos sąnaudos, šilumos technologinių nuostolių sąnaudos, amortizaciniai atskaitymai, darbo apmokėjimo sąnaudos, soc. draudimo įmokos, mokesčiai (įskaičiuoti į bazinę kainą).
- Veiklos sąnaudas sudaro: materialinės ir joms prilygintos sąnaudos, amortizaciniai atskaitymai, darbo apmokėjimo sąnaudos, soc. draudimo įmokos, kitos sąnaudos.

* Duomenų nepateikė.

Vidutinis šilumos energijos tarifas
2007 m. I pusmetis
Lt/MWh
210,00
190,00
170,00
150,00
130,00
110,00
90,00
70,00
50,00
131,2
Elektrėnai
Kauno energija
Utenos ŠT
Klaipėdos energija
Molėtų šiluma
Vilniaus energija
Panevėžio energija
Ignalinos ŠT
Šilalės ŠT
Širvintų šiluma
Tauragės ŠT
Jonavos ŠT
Šiaulių energija
Birštono šiluma
Izobara
Radviliškio šiluma
Kaišiadorių šiluma
Mažeikių ŠT
Varėnos šiluma
Šakių ŠT
Plungės ŠT
Litesko
Šilutės ŠT
Fortum Švenčionių energija
Pakruojo šiluma
Raseinių ŠT
Vilniaus raj. ŠT
Lazdijų šiluma
Fortum Joniškio energija
Anykščių šiluma
E energija
Girraitės vandenys

5 lentelė

VIDUTINIS ŠILUMOS ENERGIJOS TARIFAS

2007 m. I pusmetis

Lt /MWh be PVM

Eil. Nr.	Bendrovė	Gyventojams	Kitiems vartotojams	Vidutinis tarifas
1	2	3	4	5
1	UAB „Vilniaus energija“	123,0	126,6	124,2
2	AB „Kauno energija“	119,5	115,2	118,6
3	AB „Klaipėdos energija“	123,6	120,5	122,8
4	UAB „Litesko“	156,1	155,1	155,8
5	AB „Panevėžio energija“	127,5	123,3	126,3
6	AB „Šiaulių energija“	137,6	134,4	136,8
7	UAB „E energija“	188,5	185,1	187,8
8	UAB „Mažeikių šilumos tinklai“	148,5	145,5	147,9
9	AB „Jonavos šilumos tinklai“	135,7	135,7	135,7
10	UAB „Utenos šilumos tinklai“	122,5	119,2	121,2
11	UAB „Šilutės šilumos tinklai“	158,6	153,4	157,4
12	UAB „Tauragės šilumos tinklai“	135,6	134,2	135,3
13	UAB „Plungės šilumos tinklai“	152,6	152,6	152,6
14	UAB „Elektrėnų komunalinis ūkis“	102,2	102,2	102,2
15	UAB „Radviliškio šiluma“	143,4	140,5	142,5
16	UAB „Varėnos šiluma“	149,6	149,6	149,6
17	UAB „Izobara“	131,6	151,8	141,7
18	UAB „Raseinių šilumos tinklai“	172,6	167,5	171,2
19	UAB „Kaišiadorių šiluma“	146,8	145,0	146,2
20	UAB „Fortum Švenčionių energija“	159,9	159,9	159,9
21	UAB „Anykščių šiluma“	181,0	179,3	180,4
22	UAB „Ignalinos šilumos tinklai“	128,5	128,5	128,5
23	UAB „Fortum Joniškio energija“	178,8	178,8	178,8
24	UAB „Širvintų šiluma“	136,7	131,1	135,2
25	UAB „Molėtų šiluma“	124,3	119,8	123,0
26	UAB „Birštono šiluma“	144,2	133,5	139,8
27	UAB „Šakių šilumos tinklai“	153,1	150,1	152,2
28	UAB „Šilalės šilumos tinklai“	134,1	131,6	133,4
29	UAB „Pakruojo šiluma“	160,0	160,0	160,0
30	UAB „Lazdijų šiluma“	173,1	173,1	173,1
31	UAB „Vilniaus rajono šilumos tinklai“	173,0	173,0	173,0
32	UAB „Giraitės vandenys“	211,5	211,5	211,5
			VIDUTINIS TARIFAS:	**131,2**

Šilumos energijos technologiniai nuostoliai tinkluose, %

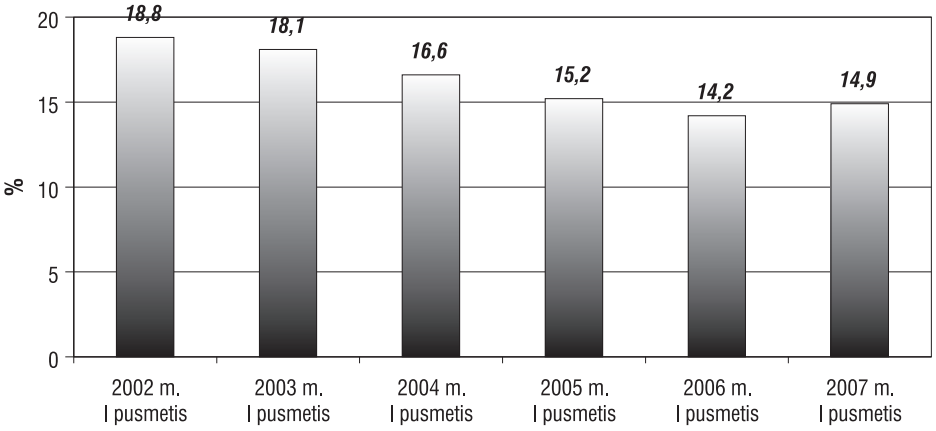

Šilumos tarifo dinamika

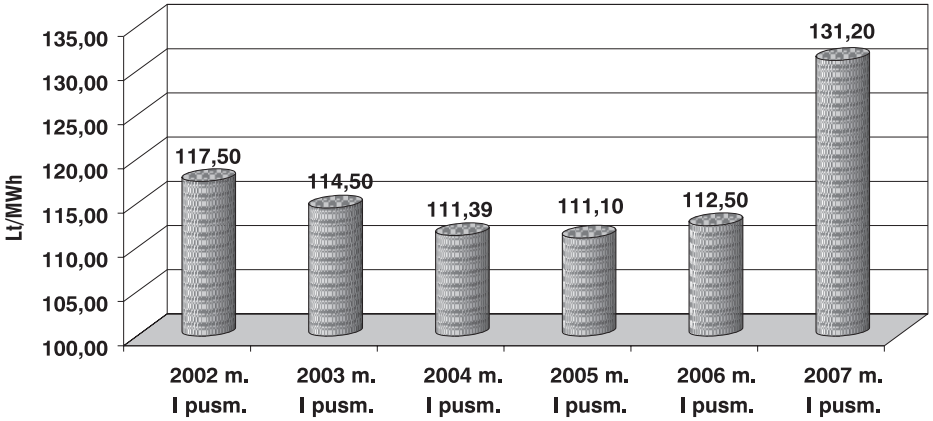

Šilumos vartotojų struktūra

2007 m. I pusmetis

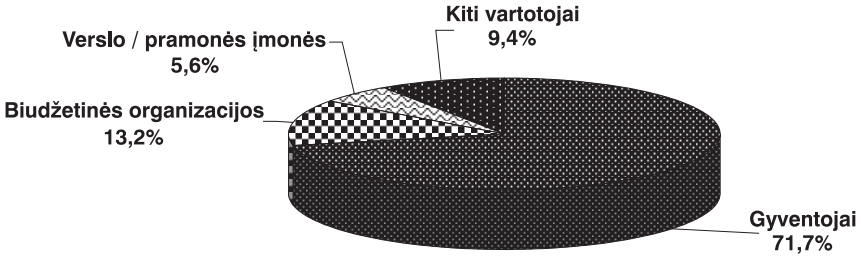

KURO SĄNAUDOS PAGAL RŪŠĮ ŠILUMOS GAMYBAI

2007 m. I pusmetis

Eil. Nr.	Bendrovė	Gamtinės dujos		Mazutas		Atsinaujinantys energijos ištekliai			Durpės	Akmens anglis	Dyzelinis kuras	Skalūnų alyva	Suskystintos dujos	Krosnių kuras	Mažų katilinių kuras, kitas kuras	Iš viso sutartinio kuro
						mediena, malkos, pjuvenos, skiedros, biokuras, medienos granulės	šiaudai, biodujos, kankorėžiai, geoterminė energija	iš viso								
		natūralus	sutartinis	natūralus	sutartinis	sutartinis	sutartinis	sutartinis	sutartinis	sutartinis	sutartinis	sutartinis	sutartinis	sutartinis	sutartinis	
		(t.m³)	*(t.n.e.)*	*(t)*	*(t.n.e.)*	*(t.n.e.)*	*(t.n.e.)*	*(t.n.e)*	*(t.n.e.)*	*(t.n.e.)*	*(t.n.e.)*	*(t.n.e.)*	*(t.n.e.)*	*(t.n.e.)*	*(t.n.e.)*	*(t.n.e.)*
1	**2**	**3**		**4**		**5**	**6**	**7**	**8**	**9**	**10**	**11**	**12**	**13**	**14**	**15**
1	UAB „Vilniaus energija“	189 136	151 263	279	268	13 458[1]		0			47	200	8		18[5]	165 262
2	AB „Kauno energija“	9 362	7 487	2 696	2 591	208	233[4]	208	744							11 269
3	AB „Klaipėdos energija“	59 151	47 309	508	479			0								47 788
4	UAB „Litesko“	47 103	37 672	501	436	10 606		10 606		232		1 166			24	50 137
5	AB „Panevėžio energija“	34 295	27 428	2 991	2 874	7 050	201	7 251		372		544	24	5	4[7]	38 503
6	AB „Šiaulių energija“	35 890	28 705					0								28 705
7	UAB „E energija“	13 567	10 777			1 040		1 040	4	125		33		127		12 106
8	UAB „Mažeikių šilumos tinklai“			4 700	4 519	4 574		4 574								9 093
9	AB „Jonavos šilumos tinklai“	11 538	9 228				55	55								9 283
10	UAB „Utenos šilumos tinklai“	6 108	4 885			3 148		3 148								8 033
11	UAB „Šilutės šilumos tinklai“			3 150	3 019	2 010	286	2 296		178	53	12				5 558
12	UAB „Tauragės šilumos tinklai“			719	685	3 765		3 765	115			232				4 797
13	UAB „Plungės šilumos tinklai“	2 245	1 795			216		216	31	6	4					2 052
14	UAB „Elektrėnų komunalinis ūkis“							0								
15	UAB „Radviliškio šiluma“	4 089	3 270			24		24							247[6]	3 541
16	UAB „Varėnos šiluma“			451	381	2 891		2 891				3				3 275
17	UAB „Izobara“	1 108	886			1 435	77	1 512	38	258		21	21			2 736
18	UAB „Raseinių šilumos tinklai“			1 763	1 680	602		602	694		9					2 985
19	UAB „Kaišiadorių šiluma“	2 935	2 349			391		391						34		2 774

6 lentelės tęsinys

1	2	3		4		5	6	7	8	9	10	11	12	13	14	15
20	UAB „Fortum Švenčionių energija“	602	481			1 808		1 808			78					2 367
21	UAB „Anykščių šiluma“	2 753	2 187			274		274		170		107	2			2 740
22	UAB „Ignalinos šilumos tinklai“					3 223		3 223							15[6]	3 223
23	UAB „Fortum Joniškio energija“	1 758	1 408			16		16				131				1 555
24	UAB „Širvintų šiluma“	153	122			1 534		1 534								1 656
25	UAB „Molėtų šiluma“			44	43	1 762		1 762						1		1 806
26	UAB „Birštono šiluma“	452	361			821		821								1 182
27	UAB „Šakių šilumos tinklai“	750	600			977		977								1 577
28	UAB „Šilalės šilumos tinklai“					1 202		1 202	158			254				1 614
29	UAB „Pakruojo šiluma“	1 458	1 177			3		3				26		8		1 214
30	UAB „Lazdijų šiluma“					1 117		1 117								1 117
31	UAB „Vilniaus rajono šilumos tinklai“	940	756			150		150		352						1 258
32	UAB „Giraitės vandenys“	338	270	303	290								23			583
	IŠ VISO:	**425 731**	**340 416**	**18 105**	**17 265**	**64 305**	**852**	**65 157**	**1 784**	**1 693**	**192**	**2 729**	**78**	**175**	**308**	**429 788**
	Nepriklausomi šilumos gamintojai:		73 700		1 750	8 300	2 200[3]	10 500							3 600[2]	89 550
	IŠ VISO:		**414 116**		**19 015**	**72 605**	**3 052**	**75 657**	**1 784**	**1 693**	**192**	**2 729**	**78**	**175**	**3 908**	**519 338**

Pastabos: [1]biokuras
[2]atliekinė energija
[3]geoterminė energija
[4]kankorėžiai 56 t.n.e, biodujos 177 t.n.e.
[5]elektros energija
[6]naudotos alyvos
[7]audinių atliekos

Kuro sąnaudų dinamika

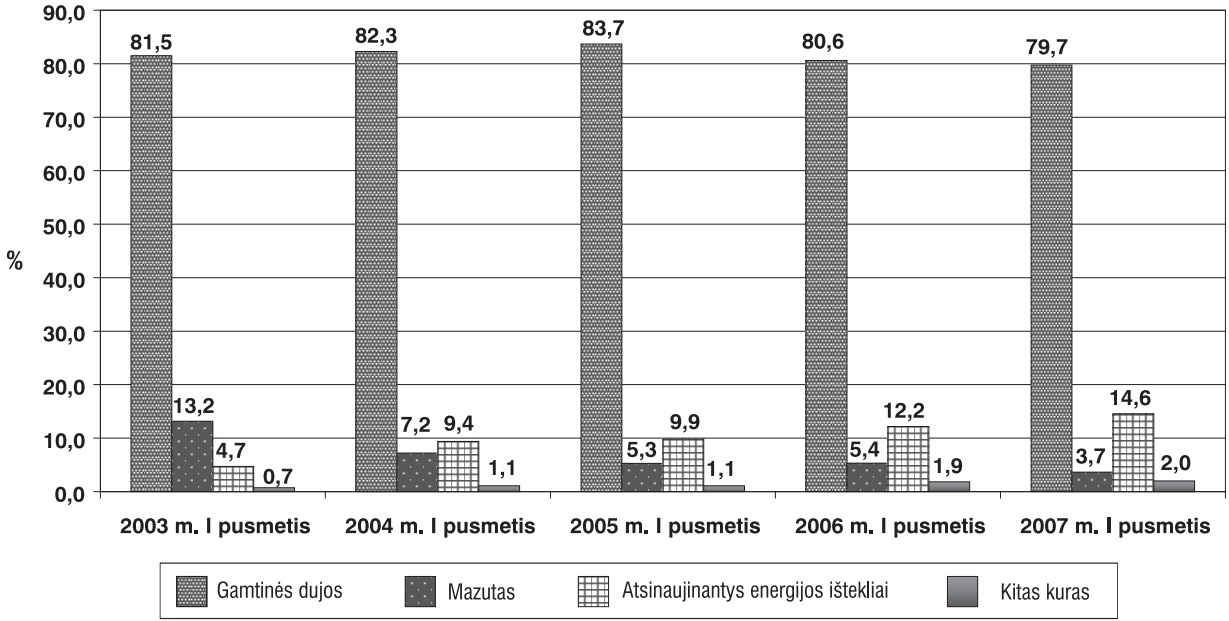

7 lentelė

KURO SĄNAUDOS ŠILUMOS GAMYBAI KOGENERACINĖSE ELEKTRINĖSE IR ĮRENGINIUOSE

Eil. Nr.	Bendrovė	Gamtinės dujos		Biokuras		Biodujos		Iš viso sutartinio kuro
		natūralus	sutartinis	natūralus	sutartinis	natūralus	sutartinis	
		(t.m³)	*(t.n.e.)*	*(t)*	*(t.n.e.)*	*(t.m³)*	*(t.n.e.)*	*(t.n.e.)*
1	**2**	**3**		**5**		**6**		**7**
1	UAB „Vilniaus energija“	181 244	144 951	75 766	13 458			158 409
2	AB „Kauno energija“	70	56			366	175	231
3	AB „Klaipėdos energija“	25 312	20 244					20 244
4	UAB “Litesko“	8 921	7 136					7 136
5	AB „Panevėžio energija“	1 167	933					933
6	AB „Šiaulių energija“	14 483	11 585					11 585
7	AB „Jonavos šilumos tinklai“	158	127					127
8	UAB „Utenos šilumos tinklai“	180	144					144
9	UAB „Kaišiadorių šiluma“	68	54					54
	IŠ VISO:	**231 603**	**185 230**	**75 766**	**13 458**	**366**	**175**	**198 863**

8 lentelė

VIDUTINIS SĄRAŠINIS DARBUOTOJŲ SKAIČIUS

2007 m. I pusmetis

Eil. Nr.	Bendrovė	Darbuotojų skaičius	
		Iš viso	Iš jų pagrindinė veikla
1	2	3	4
1	UAB „Vilniaus energija“	995	995
2	AB „Kauno energija“	600	600
3	AB „Klaipėdos energija“	469	446
4	UAB „Litesko“	514	514
5	AB „Panevėžio energija“	659	634
6	AB „Šiaulių energija“	334	298
7	UAB „E energija“	182	169
8	UAB „Mažeikių šilumos tinklai“	94	91
9	AB „Jonavos šilumos tinklai“	100	85
10	UAB „Utenos šilumos tinklai“	80	78
11	UAB „Šilutės šilumos tinklai“	73	67
12	UAB „Tauragės šilumos tinklai“	76	76
13	UAB „Plungės šilumos tinklai“	58	51
14	UAB „Elektrėnų komunalinis ūkis“	17	17
15	UAB „Radviliškio šiluma“	71	62
16	UAB „Varėnos šiluma“	63	54
17	UAB „Izobara“	108	108
18	UAB „Raseinių šilumos tinklai“	75	64
19	UAB „Kaišiadorių šiluma“	58	58
20	UAB „Fortum Švenčionių energija“	39	35
21	UAB „Anykščių šiluma“	63	63
22	UAB „Ignalinos šilumos tinklai“	59	54
23	UAB „Fortum Joniškio energija“	34	29
24	UAB „Širvintų šiluma“	59	51
25	UAB „Molėtų šiluma“	41	41
26	UAB „Birštono šiluma“	24	24
27	UAB „Šakių šilumos tinklai“	61	57
28	UAB „Šilalės šilumos tinklai“	29	29
29	UAB „Pakruojo šiluma“	43	34
30	UAB „Lazdijų šiluma“	46	42
31	UAB „Vilniaus rajono šilumos tinklai“	98	52
32	UAB „Giraitės vandenys“	32	24
	IŠ VISO:	**5 254**	**5 002**

9 lentelė

IŠMESTI TERŠALŲ KIEKIAI Į ATMOSFERĄ IR MOKESČIAI UŽ APLINKOS TERŠIMĄ (IŠ STACIONARIŲ ŠILUMOS ŠALTINIŲ)

2007 m. I pusmetis

Eil. Nr.	Bendrovė	Išmesti teršalų kiekiai								Priskaičiuoti mokesčiai
		kietos dalelės	CO	NOx	SO_2	V_2O_5	CH	kiti teršalai	iš viso	
		(t)	(t)	(t)	(t)	(t)	(t)	(t)	(t)	(tūkst. Lt)
1	2	3	4	5	6	7	8	9	10	11
1	UAB „Vilniaus energija“	7,6	61,9	374,2				10,1	453,8	253,7
2	AB „Kauno energija“	8,6	124,0	44,5	65,1	0,4	3,6	0,2	246,4	65,0
3	AB „Klaipėdos energija“	0,8	173,1	91,8	20,9	0,1	1,3		287,9	57,6
4	UAB „Litesko“	11,3	278,3	102,4	39,6	0,1		1,7	433,4	89,2
5	AB „Panevėžio energija“	21,5	376,0	101,6	138,1	0,5		5,1	642,8	82,2
6	AB „Šiaulių energija“		229,5	101,6					331,1	76,9
7	UAB „E energija“	0,7	162,9	44,1	2,6				210,4	32,2
8	UAB „Mažeikių šilumos tinklai“	10,7	249,0	34,3	175,8	0,7			470,4	103,8
9	AB „Jonavos šilumos tinklai“	0,4	101,0	35,6				0,2	137,2	29,0
10	UAB „Utenos šilumos tinklai“	2,9	85,3	31,9					120,1	14,0
11	UAB „Šilutės šilumos tinklai“	2,9	44,3	14,0	134,7	0,6			196,4	66,0
12	UAB „Tauragės šilumos tinklai“	6,7	128,8	19,9	31,7	0,2			187,3	18,8
13	UAB „Plungės šilumos tinklai“		18,8	7,1					25,9	5,0
14	UAB „Elektrėnų komunalinis ūkis“									
15	UAB „Radviliškio šiluma“	0,6	38,3	12,2	2,4		0,7		54,2	10,2
16	UAB „Varėnos šiluma“	0,4	5,2	1,0	17,1	0,1			23,7	7,8
17	UAB „Izobara“	1,3	3,5	0,8					5,6	1,2
18	UAB „Raseinių šilumos tinklai“	11,4	67,0	16,5	34,6	0,1	0,1		129,7	50,6
19	UAB „Kaišiadorių šiluma“	0,5	39,5	8,7	0,2				48,9	7,1
20	UAB „Fortum Švenčionių energija“	1,7	48,6	11,4				0,4	62,1	1,5
21	UAB „Anykščių šiluma“	1,7	32,9	9,7	2,2				46,5	7,9
22	UAB „Ignalinos šilumos tinklai“	2,9	48,3	4,7	0,0				55,9	0,1
23	UAB „Fortum Joniškio energija“	0,0	16,5	5,2	1,4				23,1	4,3
24	UAB „Širvintų šiluma“		1,3	0,5					1,8	1,0
25	UAB „Molėtų šiluma“	3,5	76,4	9,4	1,7				91,0	0,8
26	UAB „Birštono šiluma“	1,2	65,9	2,7					69,8	0,7
27	UAB „Šakių šilumos tinklai“	3,0	36,5	4,3					43,8	5,4
28	UAB „Šilalės šilumos tinklai“	1,7	50,8	5,9	4,3				62,7	1,9
29	UAB „Pakruojo šiluma“		12,2	3,9	0,1				16,2	3,1
30	UAB „Lazdijų šiluma“	4,3	44,3	2,8					51,4	0,3
31	UAB „Vilniaus rajono šilumos tinklai“	*	*	*	*	*	*	*	*	*
32	UAB „Giraitės vandenys“	0,1	5,7	2,3	8,4				16,4	4,6
	IŠ VISO:	**108,5**	**2 625,7**	**1 105,0**	**680,8**	**2,7**	**5,6**	**17,7**	**4 545,8**	**1 002,0**

* Duomenų nepateikė

Vartotojų dinamika

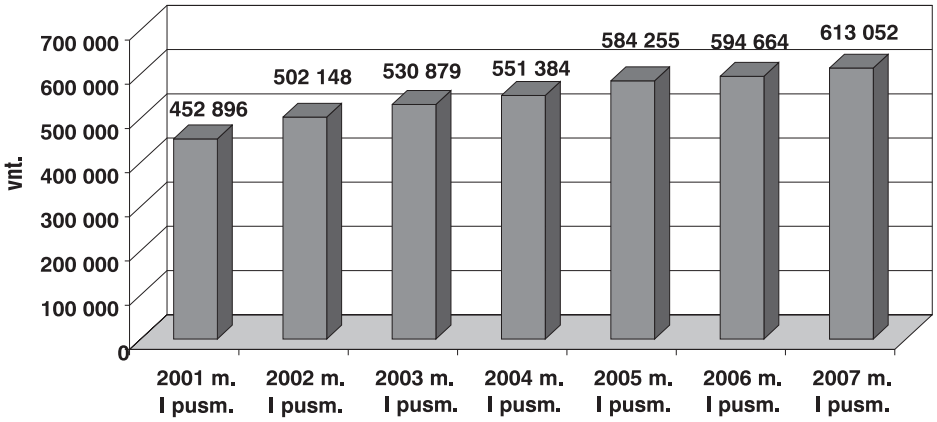

Išmesti teršalų kiekiai į atmosferą

2007 m. I pusmetis

(Iš viso išmesta 4 546 t teršalų, už kuriuos priskaičiuota 1 mln. Lt)

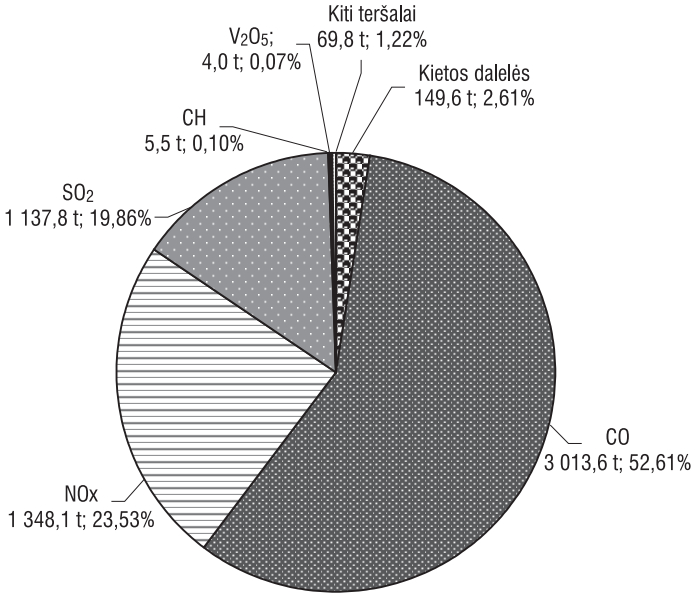

VARTOTOJŲ ĮSISKOLINIMAS UŽ ŠILUMOS ENERGIJĄ

10 lentelė

2007 m. liepos 1 d.

tūkst. Lt

Eil. Nr.	Bendrovė	Šilumos energija pateikta vartotojams per 2007 m. I pusmetį (tūkst. Lt be PVM)	Skola (su priskait. už birželio mėn.) (iš viso)	Priskaičiuoti nesumokėti delspinigiai (Viso)	Skola (be priskaitymų už birželio mėnesį)					Įsiskolinusių vartotojų skaičius (vnt.)	Bendras vartotojų skaičius (vnt.)
					iš viso	Tame skaičiuje:					
						gyventojai	biudžetinės organizacijos	verslo / pramonės įmonės	kiti vartotojai		
1	2	3	4	5	6	7	8	9	10	11	12
1	UAB „Vilniaus energija“	185 538	34 641	1 123	26 527	21 385	1 277		3 865	47 433	170 092
2	AB „Kauno energija“	90 515	36 857	3 013	33 478	23 564	6 199	977	2 738	23 422	124 600
3	AB „Klaipėdos energija“	61 615	8 114	487	4 510	4 077	186	11	236	6	47 100
4	UAB „Litesko“	66 376	19 760	223	15 562	7 601	2 018	4 918	1 025	9316	56 509
5	AB „Panevėžio energija“	48 079	14 003	330	11 029	8 664	46	2 265	54	10 090	55 762
6	AB „Šiaulių energija“	35 730	4 348	8	3 054	2 758	187		109	7 003	42 645
7	UAB „E energija“	20 786	8 285	400	7 282	6 485	683		114	5 063	19 511
8	UAB „Mažeikių šilumos tinklai“	11 538	3 898	62	3 538	2 470	990	78		2 630	14 537
9	AB „Jonavos šilumos tinklai“	9 880	5 209	308	4 702	4 502	8	3	189	3 046	14 022
10	UAB „Utenos šilumos tinklai“	9 347	1 341	13	612	566	32		13	1 434	8 870
11	UAB „Šilutės šilumos tinklai“	6 190	3 353	149	3 186	1 335	1 837		14	960	4 595
12	UAB „Tauragės šilumos tinklai“	5 105	1 243	217	1 062	939	98		25	983	5 525
13	UAB „Plungės šilumos tinklai“	5 219	1 041	7	775	711	58	5	1	358	5 945
14	UAB „Elektrėnų komunalinis ūkis“	3 565	1 180		1 033	643	359	31		611	5 404
15	UAB „Radviliškio šiluma“	4 650	2 302	228	2 115	1 936	77		102	1 041	5 139
16	UAB „Varėnos šiluma“	3 757	1 374		1 299	998	166	135	0	685	3 588
17	UAB „Izobara“	3 233	1 149		1 052	102	43	447	460	400	750
18	UAB „Raseinių šilumos tinklai“	3 821	1 070	220	902	815	65		22	585	3 237
19	UAB „Kaišiadorių šiluma“	3 285	352		225	195	7	12	11	84	2 845
20	UAB „Fortum Švenčionių energija“	3 412	1 231	13	1 110	626	477		7	581	2 808
21	UAB „Anykščių šiluma“	3 755	2 258	217	2 166	1 252	830		84	626	2 954
22	UAB „Ignalinos šilumos tinklai“	2 209	938	1	859	549	71	238		313	2 234
23	UAB „Fortum Joniškio energija“	2 557	583	16	480	456	19	5		231	2 001
24	UAB „Širvintų šiluma“	1 894	725		617	596	20	1		468	2 126
25	UAB „Molėtų šiluma“	1 664	402		331	99	224	8		160	1 794
26	UAB „Birštono šiluma“	1 356	263		205	136		1	67	164	1 022
27	UAB „Šakių šilumos tinklai“	1 813	579	31	503	495	0		9	1 956	1 980
28	UAB „Šilalės šilumos tinklai“	1 594	602	195	558	516	15		28	401	1 775
29	UAB „Pakruojo šiluma“	1 607	413	39	371	344	27			258	1 585
30	UAB „Lazdijų šiluma“	1 452	409	46	357	351	4		2	286	1 145
31	UAB „Vilniaus rajono šilumos tinklai“	*	*	*	*	*	*	*	*	*	*
32	UAB „Giraitės vandenys“	1 022	647		647	290	354	1	2	113	952
	IŠ VISO:	**602 564**	**158 570**	**7 347**	**130 147**	**95 456**	**16 376**	**9 138**	**9 177**	**120 707**	**613 052**

* Duomenų nepateikė

11 lentelė

KOGENERACINIŲ ELEKTRINIŲ / ĮRENGINIŲ ELEKTROS ENERGIJOS GAMYBOS PAGRINDINIAI RODIKLIAI

2007 m. I pusmetis

Eil. Nr.	Bendrovė	Elektros energijos gamyba (įskaitant savąsias reikmes)	Elektros energijos kiekis patiektas į tinklą	Lyginamasis kuro su-vartojimas elektros gamyboje	Kuro su-vartojimas elektros gamybai	Elektros gamybos sąnaudos			Elektros pardavimo kaina
						kintamos sąnaudos	pastovios sąnaudos	iš viso	
		MWh	*MWh*	*kg.n.e/MWh*	*t.n.e*	*tūkst. Lt*	*tūkst. Lt*	*tūkst. Lt*	*ct/kWh*
1	2	3	4	5	6	7	8	9	10
1	UAB „Vilniaus energija“	461 713,7	397 365,9	118,3	47 017,0	35 093,1	*	*	15,9
2	AB „Kauno energija“	1 987,0	1584,0	149,0	236,0	152,0	56,0	208,0	20,0
3	AB „Klaipėdos energija“	20 057,0	15 244,0	123,6	1 909,0	1 377,0	474,0	1 851,0	16,0
4	UAB „Litesko“	1 799,0	622,0	96,0	421,0	383,0	121,0	504,0	18,2
5	AB „Jonavos šilumos tinklai“	485,9	485,9	106,1	126,5				
6	AB „Panevėžio energija“	6 761,0	4 170,0	136,8	925,2	649,0	269,0	918,0	18,2
7	UAB „Plungės šilumos tinklai“	435,1		157,0	54,7				
8	AB „Šiaulių energija“	7 682,2	3 731,5	134,8	1 035,6	767,3	268,0	1 035,2	18,2
9	UAB „Utenos šilumos tinklai“	580,0		110,0	63,0				

* Duomenų nepateikė

LYGINAMASIS KURO KALORINGUMAS

Kuro rūšis	t	tne	GJ/t
Gamtinės dujos (1 000 m^3)	1,0	0,80	33,49
Mazutas	1,0	0,955	39,98
Krosnių kuras	1,0	1,008	42,19
Dyzelinis kuras	1,0	1,022	42,78
Suskystintos dujos	1,0	1,11	46,46
Skalūnų alyva	1,0	0,937	39,22
Durpės	1,0	0,28	11,72
Malkos (m^3)	1,0	0,196	8,20
Akmens anglis	1,0	0,60	25,12
Biodujos (1 000 m^3)	1,0	0,50	20,93
Tepalai	1,0	1,001	41,90

		t.n.e.	t.a.e.	MWh	Gcal	GJ
t.n.e.	=	1	1,429	11,628	10,000	41,861
t.a.e	=	0,7	1	8,139	7,000	29,302
MWh	=	0,086	0,123	1	0,860	3,600
Gcal	=	0,1	0,143	1,163	1	4,186
GJ	=	0,0239	0,034	0,278	0,239	1

t.n.e. – tona sąlyginio kuro (naftos ekvivalentas)
t.a.e. – tona sąlyginio kuro (anglies ekvivalentas)

Leidėjas
LIETUVOS ŠILUMOS TIEKĖJŲ ASOCIACIJA

Naugarduko g. 55A, LT-03204 Vilnius
Tel. (8 5) 235 6045, faks. (8 5) 235 6044
El. p. info@lsta.lt
Interneto svetainė: www.lsta.lt

Tiražas 150 egz.

Spausdino UAB „Baltijos kopija“